


Riservato alla Poste Italiane Spa

N. Protocollo

Data di presentazione

PERSONE FISICHE
2010

UNI



Periodo d'imposta 2009

COGNOME

ESPOSITO

NOME

FRANCESCO

CODICE FISCALE

S P S F N C 4 6 C 1 1 A 2 0 0 P



Prima di compilare il modello, è utile leggere queste informazioni:

TUTELA DEI DATI PERSONALI

(AI SENSI DEL D.LGS. N. 196 DEL 2003 SULLA PRIVACY)

La maggior parte dei dati richiesti nella dichiarazione, per le finalità di liquidazione, accertamento e riscossione delle imposte, devono essere indicati obbligatoriamente per non incorrere in sanzioni di carattere amministrativo e, in alcuni casi, di carattere penale. Tali dati sono quelli anagrafici, quelli necessari per determinare l'imponibile e l'imposta, e la firma. Altri dati invece (es. quelli relativi agli oneri deducibili o quelli per cui spettano detrazioni d'imposta) vanno indicati solo se il contribuente intende avvalersi dei benefici previsti. Infine, la scelta per la destinazione dell'8 per mille e del 5 per mille dell'IRPEF è facoltativa. Il D.Lgs. 30 giugno 2003, n. 196, (Codice in materia di protezione dei dati personali), prevede un sistema di garanzie a tutela dei trattamenti che vengono effettuati sui dati personali. L'Amministrazione si impegna a trattare i dati personali nel pieno rispetto delle norme. Per informazioni che riguardano il titolare, i responsabili e le modalità del trattamento dei vostri dati, nonché i diritti esercitabili sui dati stessi, le potete leggere nella parte I, capitolo 8 delle istruzioni di questo modello.

ESONERO DALLA PRESENTAZIONE DELLA DICHIARAZIONE DEI REDDITI

Non tutti i contribuenti sono obbligati a presentare la dichiarazione dei redditi. Per sapere se rientrate nella categoria dei contribuenti esonerati dall'obbligo di dichiarazione dei redditi, leggete le ISTRUZIONI, Parte I, capitolo 4.

OBBLIGO DI ALTRE DICHIARAZIONI

A seconda della vostra situazione personale, potreste essere obbligati a presentare altre dichiarazioni oltre al Fascicolo 1. A questo scopo dovete utilizzare i Fascicoli 2 e 3 (per gli altri redditi) e la dichiarazione IVA. Per sapere quali dichiarazioni dovete presentare, leggete le ISTRUZIONI, Parte I capitolo 2.

A CHI SI PRESENTA

Il modello UNICO 2010, indipendentemente dal domicilio fiscale del contribuente, deve essere consegnato:

- a un qualunque ufficio postale per i soli casi in cui è consentito presentare il modello cartaceo;
- a un intermediario abilitato (professionisti, associazioni di categoria, CAF e altri soggetti abilitati);
- direttamente all'Agenzia delle Entrate in via telematica tramite Entratel o Internet.

QUANDO SI PRESENTA

1. Il modello UNICO 2010 si presenta dal 2 maggio al 30 giugno 2010 agli uffici postali che lo trasmettono alla Amministrazione finanziaria.
2. Se la presentazione è effettuata in via telematica, direttamente dal contribuente ovvero tramite un intermediario abilitato, il termine è del 30 settembre 2010.

CONSERVAZIONE DELLA DOCUMENTAZIONE E RELATIVE SANZIONI

È obbligatorio conservare fino al 31 dicembre 2014 tutta la documentazione relativa a redditi, ritenute, oneri, spese, ecc., a cui si è fatto riferimento in questa dichiarazione. Entro tale data l'Agenzia delle Entrate ha la facoltà di richiederla, e applicherà una sanzione a chi non è in grado di esibire la documentazione richiesta.

VERSAMENTI

Per sapere come si eseguono i versamenti, leggete le ISTRUZIONI, Parte I, capitolo 6.

RATEIZZAZIONE

Per sapere come si effettua la rateizzazione, leggete le ISTRUZIONI, Parte I, capitolo 6.

COMPENSAZIONE

Per sapere come si esegue la compensazione, leggete le ISTRUZIONI, Parte I, capitolo 7.

LE NOVITÀ DI QUESTO ANNO

Per le novità della dichiarazione dei redditi di quest'anno, leggete le ISTRUZIONI, Parte II, capitolo 1.

CONTENUTO DEL MODELLO BASE

Il modello base per la dichiarazione deve essere compilato da tutti i contribuenti non esonerati, ed è composto come segue:

- il FRONTESPIZIO, costituito da tre facciate: la prima con i dati che identificano il dichiarante, la seconda e la terza che contengono informazioni personali e quelle relative alla propria dichiarazione (tipo di dichiarazione; altro soggetto che firma la dichiarazione; scelta per la destinazione dell'8 e del 5 per mille dell'IRPEF; firma della dichiarazione);
- il PROSPETTO dei familiari a carico, i QUADRI contrassegnati dalla lettera R (RA, RB, RC, RP, RN, RV e RX), e il QUADRO CR.

COME SI COMPILA IL MODELLO UNICO 2010

1. Il modello va compilato in due esemplari: l'originale e la copia per il contribuente.
2. Il modello va compilato con la massima attenzione, scrivendo in maniera leggibile. Si consiglia di compilare prima la copia ad uso del contribuente e poi l'originale, per poter correggere eventuali errori.

COME SI INSERISCE LA DICHIARAZIONE NELLA BUSTA

1. La dichiarazione va inserita nella sua busta in modo che il triangolo posto in alto a sinistra del frontespizio si sovrapponga al triangolo sulla busta e che, attraverso la finestra della busta, si possano vedere soltanto il tipo di modello, la data di presentazione e i dati identificativi del contribuente. In caso contrario gli uffici postali non accetteranno la dichiarazione.
2. Le singole dichiarazioni o i singoli quadri che compongono il MODELLO UNICO 2010 vanno inseriti nella busta senza fermagli o cuciture.

Stampato con tecnologia di stampa FISCI/ASER www.fisci.aser.it
CONFORME AI PROVVEDIMENTI AGENZIA DELLE ENTRATE DEL 01/02/2010 E 10/02/2010 - DATA PRINT GRAFIK

Codice fiscale (*)

SPSFNC46C11A200P

TIPO DI DICHIARAZIONE		Redditi <input checked="" type="checkbox"/>	Iva <input type="checkbox"/>	Modulo RW <input type="checkbox"/>	Cuadro VO <input type="checkbox"/>	Cuadro AC <input type="checkbox"/>	Studi di settore <input type="checkbox"/>	Parametri <input type="checkbox"/>	Indicatori <input type="checkbox"/>	Correttiva nei termini <input type="checkbox"/>	Dichiarazione integrativa a favore <input type="checkbox"/>	Dichiarazione integrativa <input type="checkbox"/>	Eventi eccezionali <input type="checkbox"/>
DATI DEL CONTRIBUENTE		Comune (o Stato estero) di nascita			Provincia (sigla)			Data di nascita			Sesso		
ALIFE		CE			11 03 1946			M <input checked="" type="checkbox"/> F <input type="checkbox"/>					
Partita IVA (eventuale)													
1 <input type="checkbox"/> 2 <input checked="" type="checkbox"/> 3 <input type="checkbox"/> 4 <input type="checkbox"/> 5 <input type="checkbox"/> 6 <input type="checkbox"/> 7 <input type="checkbox"/> 8 <input type="checkbox"/>													
Accettazione eredità giacente		Liquidazione volontaria		Stato		giorno mese anno		Riservato al liquidatore ovvero al curatore fallimentare		Periodo d'imposta		giorno mese anno	
RESIDENZA ANAGRAFICA		Comune			Provincia (sigla)			C.a.p.			Codice comune		
Da compilare solo se variata dal 1/1/2009 alla data di presentazione della dichiarazione		Tipologia (via, piazza, ecc.)			Indirizzo			Numero civico					
Frazione		Data della variazione		giorno mese anno		Comune fiscale diverso dalla residenza		1 <input type="checkbox"/>		Dichiarazione presentata per la prima volta		2 <input type="checkbox"/>	
TELEFONO E INDIRIZZO DI POSTA ELETTRONICA		Telefono prefisso numero		Cellulare		Indirizzo di posta elettronica							
DOMICILIO FISCALE AL 01/01/2009		Comune			Provincia (sigla)			Codice comune					
MILANO		MI			F205								
DOMICILIO FISCALE AL 31/12/2009		Comune			Provincia (sigla)			Codice comune					
DOMICILIO FISCALE AL 01/01/2010		Comune			Provincia (sigla)			Codice comune					
DOMICILIO PER LA NOTIFICAZIONE DEGLI ATTI		Codice fiscale			Cognome (o ufficio)			Nome					
Comune		Provincia (sigla)			Codice comune			C.a.p.					
Tipologia (via, piazza, ecc.)		Indirizzo			Numero civico			Frazione					
Stato estero (riservato ai residenti all'estero)		Codice Stato estero			Stato federato, provincia, contea								
Località di residenza		Indirizzo estero											
RISERVATO A CHI PRESENTA LA DICHIARAZIONE PER ALTRI		Codice fiscale (obbligatorio)			Codice carica			Data carica			giorno mese anno		
COGNOME		Nome			Sesso			(barrare la relativa casella)			M <input type="checkbox"/> F <input type="checkbox"/>		
Data di nascita		Comune (o Stato estero) di nascita			Provincia (sigla)			C.a.p.					
giorno mese anno													
RAPPRESENTANTE RESIDENTE ALL'ESTERO		Frazione, via e numero civico / Indirizzo estero			Telefono prefisso numero								
Data di inizio procedura		Procedura non ancora terminata			Data di fine procedura			Codice fiscale società o ente dichiarante					
giorno mese anno					giorno mese anno								
RESIDENTE ALL'ESTERO		Codice fiscale estero			Stato estero di residenza			Codice dello Stato estero (vedere istruzioni)			NAZIONALITA' (vedere istruzioni)		
Stato federato, provincia, contea		Località di residenza			1 <input type="checkbox"/> Estero			2 <input type="checkbox"/> Italiana					
Indirizzo													

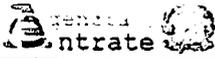
(*) Da compilare per i soli modelli predisposti su fogli singoli, ovvero su moduli meccanografici a stampa continua.

Stampato con tecnologia di stampa FISCIOLASER www.fisciolaser.it
CONFORME AI PROVVEDIMENTI AGENZIA DELLE ENTRATE DEL 01/02/2010 E 10/03/2010
DEDE. CURATORE FALLIMENTARE DELL'EREDITA' (vedere istruzioni)
RESIDENZA ANAGRAFICA (vedere istruzioni)
DOMICILIO FISCALE

CODICE FISCALE

S P S F N C 4 6 C 1 1 A 2 0 0 P

**PERSONE FISICHE
2010**



**REDDITI
FAMILIARI A CARICO
QUADRO RA/RB/RC
Reddito dei terreni, dei fabbricati
e di lavoro dipendente**

Mod N **01**

Stampato con tecnologia di stampa FISCO/ASL/IK www.dati.unigrafix.it

FAMILIARI A CARICO	Relazione di parentela	Codice fiscale (Indicare il codice fiscale del coniuge anche se non fiscalmente a carico)	N. mesi a carico	Mnore di tre anni	Percentuale di detrazione spettante
1	X Coniuge	PLL NLT 42E56 F754A			
2	F1 Primo figlio	D			
3	F A	D			
4	F A	D			
5	F A	D			
6	F A	D			

QUADRO RA	Reddito dominicale	Titolo	Reddito agrario	Possesto (giorni %)	Canone di affitto in regime vincolistico	Cap. oneroso (art. 2809 c. 1)	Reddito dominicale imponibile	Reddito agrario imponibile	
RA1	00	00	00		00		00	00	
RA2	00	00	00		00		00	00	
RA3	00	00	00		00		00	00	
RA4	00	00	00		00		00	00	
RA5	00	00	00		00		00	00	
RA6	00	00	00		00		00	00	
RA7	00	00	00		00		00	00	
RA8	00	00	00		00		00	00	
RA11	Sommare gli importi di col. 9 e col. 10 dei righi da RA1 a RA8; riportare i totali nel rigo RN1 col. 4						TOTALI	00	00

QUADRO RB	REDDITO DEI FABBRICATI	Rendita catastale rivalutata del 5%	Utilizzo	Possesto (giorni %)	Canone di locazione (vedere istruzioni)	Casi particolari	Continuazione (*)	Imponibile	Codice Comune	ICI dovuta per il 2009
RB1		1.261,00	1	365/100	00			1.261,00	F205	00
Sezione I	RB2	251,00	3	365/100	1.493,00			1.493,00	F205	126,00
RB3		00			00			00		00
RB4		00			00			00		00
RB5		00			00			00		00
RB6		00			00			00		00
RB7		00			00			00		00
RB8		00			00			00		00
RB11	Sommare gli importi di col. 8 dei righi da RB1 a RB8; riportare il totale nel rigo RN1 col. 4						TOTALE	2.754,00		00

Sezione II	N. ord. di riferimento	Mod. N.	Estremi di registrazione del contratto di locazione			Anno di presentazione dell'ICI
			Data	Numero	Codice ufficio	
RB12						
RB13						
RB14						

QUADRO RC	REDDITI DI LAVORO DIPENDENTE E ASSIMILATI	Tipologia reddito	Indeterminato/Determinato	Redditi
RC1		2		53.226,00
RC2				00
RC3				00

Sezione I	PREMI DI PRODUTTIVITA' (da compilare solo nei casi previsti nelle istruzioni)				
Redditi di lavoro dipendente e assimilati	Premi già assoggettati a tassazione ordinaria (Punto 90 CUD 2010)	Premi già assoggettati ad imposta sostitutiva (Punto 90 CUD 2010)	Imposta Sostitutiva (Punto 91 CUD 2010)	Opzione o rettifica Tassazione Ordinaria	Opzione o rettifica imposta Sostitutiva
RC4	00	00	00		
RC5	Sommare (RC1 + RC2 + RC3 + RC4 col. 6 - RC4 col. 7); riportare il totale al rigo RN1 col. 4			TOTALE	53.226,00
RC6	Periodo di lavoro (giorni per i quali spettano le detrazioni) Lavoro dipendente		365	Pensione	

Sezione II	Assegni del coniuge	Redditi		
RC7		22.144,00		
RC8		4.119,00		
RC9	Sommare gli importi da RC7 a RC8; riportare il totale al rigo RN1 col. 4		TOTALE	26.263,00
Sezione III	Ritenute subite			
RC10		24.741,00		
Sezione IV	Ritenute per lavoro socialmente utili			
RC11	Addizionale regionale all'IRPEF trattenuta dal datore di lavoro (punto 6 del CUD 2010)	915,00		
RC12	Accounto addizionale comunale all'IRPEF 2009 trattenuta dal datore di lavoro (punto 10 del CUD 2010)	00		
RC13	Saldo addizionale comunale all'IRPEF 2009 trattenuta dal datore di lavoro (punto 11 del CUD 2010)	00		
RC14	Accounto Addizionale comunale all'IRPEF 2010 trattenuto dal datore di lavoro (punto 13 del CUD 2010)	00		
Sezione IV	Ritenute per lavoro socialmente utili			
RC15	Ritenute per lavoro socialmente utili trattenute dal datore di lavoro	00		
RC16	Addizionale regionale all'IRPEF trattenuta dal datore di lavoro	00		
Sezione V	Detrazioni riconosciute al personale del comparto sicurezza, difesa e soccorso			
RC17	Detrazione riconosciuta al personale del comparto sicurezza, difesa e soccorso (punto 50 del CUD 2010)	00		

(*) Barrare la casella se si tratta dello stesso terreno o della stessa unità immobiliare del rigo precedente

SCELTA PER LA DESTINAZIONE DELL'OTTO PER MILLE DELL'IRPEF
 per scegliere, FIRMARE in UNO SOLO dei riquadri

Stato	Chiesa cattolica	Unione Chiese cristiane avventiste del 7° giorno	Assemblee di Dio in Italia
Unione della Chiesa Metodiste e Valdesi	Chiesa Evangelica Luterana in Italia	Unione Comunità Ebraiche Italiane	

In aggiunta a quanto spiegato nell'informatica sul trattamento dei dati, si precisa che i dati personali del contribuente verranno utilizzati solo dall'Agenzia delle Entrate per attuare la scelta.

SCELTA PER LA DESTINAZIONE DEL CINQUE PER MILLE DELL'IRPEF
 per scegliere, FIRMARE in UNO SOLO dei riquadri. Per alcune delle finalità è possibile indicare anche il codice fiscale di un soggetto beneficiario

Sostegno del volontariato e delle altre organizzazioni non lucrative di utilità sociale, delle associazioni di promozione sociale e delle associazioni e fondazioni riconosciute che operano nei settori di cui all'art. 10, c. 1, lett a), del D.Lgs. n. 460 del 1997	Finanziamento della ricerca scientifica e dell'università
FIRMA _____ Codice fiscale del beneficiario (eventuale) _____	FIRMA _____ Codice fiscale del beneficiario (eventuale) _____

Finanziamento della ricerca sanitaria	Sostegno delle attività sociali svolte dal comune di residenza del contribuente
FIRMA _____ Codice fiscale del beneficiario (eventuale) _____	FIRMA _____

Sostegno alle associazioni sportive dilettantistiche riconosciute ai fini sportivi dal CONI a norma di legge, che svolgono una rilevante attività di interesse sociale

FIRMA _____

Codice fiscale del beneficiario (eventuale) _____

In aggiunta a quanto spiegato nell'informatica sul trattamento dei dati, si precisa che i dati personali del contribuente verranno utilizzati solo dall'Agenzia delle Entrate per attuare la scelta.

FIRMA DELLA DICHIARAZIONE

RA	RB	RC	RP	RN	RV	CR	RX	RH	RL	RM	RR	RT	RE	RF	RG	RD	RS	RQ	CE	CM	EC
<input checked="" type="checkbox"/>	<input type="checkbox"/>	<input checked="" type="checkbox"/>	<input checked="" type="checkbox"/>	<input checked="" type="checkbox"/>	<input checked="" type="checkbox"/>	<input type="checkbox"/>	<input checked="" type="checkbox"/>	<input type="checkbox"/>	<input type="checkbox"/>	<input type="checkbox"/>	<input type="checkbox"/>	<input type="checkbox"/>	<input type="checkbox"/>	<input type="checkbox"/>	<input type="checkbox"/>	<input type="checkbox"/>	<input type="checkbox"/>	<input type="checkbox"/>	<input type="checkbox"/>	<input type="checkbox"/>	<input type="checkbox"/>

RU FC N moduli IVA _____

(barrare le caselle che interessano)

Invia avviso telematico all'intermediario

FIRMA DEL CONTRIBUENTE (o di chi presenta la dichiarazione per altri)
ESPOSITO FRANCESCO

IMPEGNO ALLA PRESENTAZIONE TELEMATICA

Codice fiscale dell'intermediario **SSCNTN82P07F704R** N. iscrizione all'albo del C.A.F. _____

Impegno a presentare in via telematica la dichiarazione _____ 1 _____ Ricezione avviso telematico _____ X _____

gorno mese anno

Data dell'impegno **11 06 2010** FIRMA DELL'INTERMEDIARIO **SISCA ANTONIO**

VISTO DI CONFORMITÀ

Codice fiscale del responsabile del C.A.F. _____ Codice fiscale del C.A.F. _____

Riservato al C.A.F. o al professionista

Codice fiscale del professionista _____

FIRMA DEL RESPONSABILE DEL C.A.F. o DEL PROFESSIONISTA

Si rilascia il visto di conformità ai sensi dell'art. 35 del D.Lgs. n. 241/1997

CERTIFICAZIONE TRIBUTARIA

Codice fiscale del professionista _____

Riservato ai professionisti

Codice fiscale o partita IVA del soggetto diverso dal certificatore che ha predisposto la dichiarazione e tenuto le scritture contabili _____

FIRMA DEL PROFESSIONISTA

Si attesta la certificazione ai sensi dell'art. 36 del D.Lgs. n. 241/1997

(*) Da compilare per i soli moduli predisposti su fogli singoli, ovvero su moduli meccanografici a striscia continua.

CONFORME AI PROVVEDIMENTI AGENZIA DELLE ENTRATE DEL 01/02/2010 E 10/05/2010 - DATA PRINT GRAFIC

CODICE FISCALE

S P S F N C 4 6 C 1 1 A 2 0 0 P

PERSONE FISICHE 2010



REDDITI

QUADRO RP

Oneri e spese

Mod N

0 2

QUADRO RP

ONERI DEDUCIBILI

Sezione I Oneri per quali è riconosciuta la detrazione d'imposta del 19%

Table with columns for code (RP1-RP21), description, and amount (00).

Summary row RP22: TOTALE ONERI SUL QUALE DETERMINARE LA DETRAZIONE

Sezione II Oneri deducibili dal reddito complessivo

CONTRIBUTI PER PREVIDENZA COMPLEMENTARE

Table with columns for code (RP23-RP34), description, and amount (00).

Sezione III-A

Spese per interventi di recupero del patrimonio edilizio per le quali spetta la detrazione d'imposta del 41%

Table with columns for code (RP35-RP37), year, fiscal code, and amount (00).

Sezione III-B

Spese per interventi di recupero del patrimonio edilizio per le quali spetta la detrazione d'imposta del 36%

Table with columns for code (RP39-RP41), year, fiscal code, and amount (00).

Sezione IV - Oneri

per i quali è riconosciuta la detrazione d'imposta del 20%

Table with columns for code (RP43), description, and amount (00).

Sezione V

Spese per interventi finalizzati al risparmio energetico per le quali spetta la detrazione d'imposta del 55%

Table with columns for code (RP44-RP47), type of intervention, year, and amount (00).

Sezione VI

Detrazioni per canoni di locazione

Table with columns for code (RP49, RP50), description, and amount (00).

Sezione VII

Altre detrazioni

Table with columns for code (RP51), description, and amount (00).

Stampato con tecnologia di stampa FISCOLASER www.dalparmigiarie.it

ENTRATE DEL 01/09/2010 E 10/05/2010. DATA PRINT GRAFIC

CONFORME AL PROVVEDIMENTO AGENZIA DELLE ENTRATE DEL 01/09/2010 E 10/05/2010

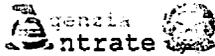
CODICE FISCALE

S P S F N C 4 6 C 1 1 A 2 0 0 P

PERSONE FISICHE
2010

REDDITI
QUADRO RN

Determinazione dell'IRPEF



PROVA DI STAMPA

QUADRO RN	REDDITO COMPLESSIVO (sommare tutti i redditi irpef)	Credito per fondi comuni di cui ai quadri RF, RG e RH	Perdite compensabili con credito per fondi comuni	Reddito minimo da partecipazione in società non operative	
IRPEF	RN1				82.243,00
	RN2	Deduzione per abitazione principale		1.261,00	
	RN3	Oneri deducibili (riportare l'importo di rigo RP34)			
	RN4	REDDITO IMPONIBILE (RN1 col. 4 + RN1 col. 1 - RN1 col. 2 - RN2 - RN3, indicare zero se il risultato è negativo)			80.982,00
	RN5	IMPOSTA LORDA			27.992,00
	RN6	Detrazione per coniuge a carico			00
	RN7	Detrazione per figli a carico			00
	RN8	Ulteriori detrazioni per figli a carico			00
	RN9	Detrazione per altri familiari a carico			00
	RN10	Detrazione per redditi di lavoro dipendente			00
	RN11	Detrazione per redditi di pensione			00
	RN12	Detrazione per redditi assimilati a quelli di lavoro dipendente e altri redditi			00
	RN13	TOTALE DETRAZIONI PER CARICHI DI FAMIGLIA E LAVORO (somma dei righe da RN6 a RN12)			00
	RN14	Detrazione canoni di locazione (Sez. VI del quadro RP)	Totale detrazione	Credito residuo da riportare al rigo RN30 col. 2	00
	RN15	Detrazione per oneri indicati nella Sez. I del Quadro RP (19% dell'importo di rigo RP22)			00
	RN16	Detrazione per spese indicate nella Sez. III del Quadro RP (41% dell'importo di rigo RP38)			00
	RN17	Detrazione per spese indicate nella Sez. III del Quadro RP (36% dell'importo di rigo RP42)			359,00
	RN18	Detrazione per gli oneri di cui alla sezione IV del quadro RP (20% dell'importo di rigo RP43)			00
	RN19	Detrazione per gli oneri di cui alla sezione V del quadro RP (55% dell'importo di rigo RP48)			519,00
	RN20	Detrazione per gli oneri di cui alla sezione VII del quadro RP			00
	RN21	Detrazione riconosciuta al personale del comparto sicurezza, difesa e soccorso (rigo RC17)			00
	RN22	TOTALE DETRAZIONI D'IMPOSTA (RN13 + RN14 col. 3 + somma dei righe da RN15 a RN21)			878,00
	RN23	Detrazione spese sanitarie per determinate patologie (19% dell'importo di colonna 1 rigo RP1)			00
	RN24	Credito d'imposta per il riacquisto della prima casa			00
	RN25	Credito d'imposta per l'incremento dell'occupazione			00
	RN26	TOTALE ALTRE DETRAZIONI E CREDITI D'IMPOSTA (somma dei righe RN23, RN24 e RN25)			00
	RN27	IMPOSTA NETTA (RN5 - RN22 - RN26, indicare zero se il risultato è negativo)			27.114,00
	RN28	Credito d'imposta per altri immobili - Sisma Abruzzo			00
	RN29	Credito d'imposta per abitazione principale - Sisma Abruzzo			00
	RN30	Crediti residui per detrazioni incapienti (di cui ulteriore detrazione per figli)			00
	RN31	Crediti d'imposta per redditi prodotti all'estero (di cui derivanti da imposte figurative)			00
	RN32	Crediti d'imposta	Fondi comuni	Altri crediti d'imposta	00
	RN33	RITENUTE TOTALI	di cui ritenute sospese	di cui altre ritenute subite	di cui ritenute art. 5 non utilizzate
	RN34	DIFFERENZA (RN27 - RN28 - RN29 - RN30 col. 2 - RN31 col. 2 - RN32 col. 2 - RN33 col. 3) se tale importo è negativo indicare l'importo preceduto dal segno meno			24.741,00
	RN35	Crediti d'imposta per le imprese e i lavoratori autonomi			00
	RN36	ECCEDENZA D'IMPOSTA RISULTANTE DALLA PRECEDENTE DICHIARAZIONE		di cui credito ICI 730/2009	00
	RN37	ECCEDENZA D'IMPOSTA RISULTANTE DALLA PRECEDENTE DICHIARAZIONE COMPENSATA NEL MOD. F24			00
	RN38	ACCONTI	di cui acconti sospesi	di cui recupero imposta sostitutiva	di cui acconti ceduti
	RN39	Restituzione bonus	Bonus incapienti	Bonus famiglie	eccedenza di versamento compensata in F24
	RN40	Importi rimborsati dal sostituto per detrazioni incapienti		Ulteriore detrazione per figli	Detrazione canoni locazione
	RN41	Irpef da trattenere o da rimborsare risultante dal Mod. 730/2010	Trattenuto dal sostituto	Credito compensato con Mod F24 per i versamenti ICI	Rimborsato dal sostituto
Determinazione dell'imposta	RN42	IMPOSTA A DEBITO			00
	RN43	IMPOSTA A CREDITO			2.052,00
	RN44	RESIDUO DELLE DETRAZIONI E DEI CREDITI D'IMPOSTA			
		Residuo RN23	Residuo RN24	Residuo RN25	Residuo RN29

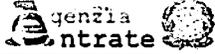
Stampato con tecnologia di stampa FISCALASER vvvv, data: 10/05/2010 E 10/05/2010 - DATA PRINT GRAFIK

CODICE FISCALE

S P S F N C 4 6 C 1 1 A 2 0 0 P

PERSONE FISICHE 2010

REDDITI QUADRO RV - Addizionale regionale e comunale all'IRPEF



Mod N. 01

PROVA DI STAMPA

QUADRO RV

Table with columns for RV1 (Reddito imponibile), RV2 (Addizionale regionale), RV3 (Addizionale regionale trattenuta), RV4 (Eccedenza di addizionale regionale), RV5 (Eccedenza di addizionale regionale compensata), RV6 (Addizionale regionale Irpef da trattenere), RV7 (Addizionale regionale a debito), RV8 (Addizionale regionale a credito).

Table with columns for RV9 (Aliquota dell'addizionale comunale), RV10 (Addizionale comunale), RV11 (Addizionale comunale trattenuta), RV12 (Eccedenza di addizionale comunale), RV13 (Eccedenza di addizionale comunale compensata), RV14 (Addizionale comunale Irpef da trattenere), RV15 (Addizionale comunale a debito), RV16 (Addizionale comunale a credito).

Table with columns for Sezione II-B (Accounto addizionale comunale all'IRPEF per il 2010), including Esenzione, Imponibile, Aliquota, Accanto dovuto, Addizionale comunale 2010, and Accanto da versare.

QUADRO CR - Crediti d'imposta

Table with columns for Sezione I-A (Credito utilizzato), Sezione I-B (Capienza nell'imposta netta), Sezione II (Credito d'imposta per prima casa/canoni), Sezione III (Credito d'imposta incremento popolazione), Sezione IV (Credito d'imposta per immobili), and Sezione V (Altri crediti d'imposta).

Stampato con tecnologia di stampa FISCOLASER www.dataprintgraf.it

Stampato con tecnologia di stampa FISCOLASER www.dataprintgraf.it

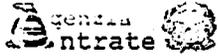
CODICE FISCALE

S P S F N C 4 6 C 1 1 A 2 0 0 P

PERSONE FISICHE
2010

REDDITI

QUADRO RX - Compensazioni - Rimborsi



QUADRO RX		Importo a credito risultante dalla presente dichiarazione	Eccedenza di versamento a saldo	Credito di cui si chiede il rimborso	Credito da utilizzare in compensazione e/o in detrazione
COMPENSAZIONI RIMBORSI	RX1 IRPEF	2.052,00			2.052,00
Sezione I	RX2 Addizionale regionale IRPEF	0,00			0,00
Crediti ed eccedenze risultanti dalla presente dichiarazione	RX3 Addizionale comunale IRPEF	0,00			0,00
	RX4 IVA	0,00			0,00
	RX5 Imposta sostitutiva di cui al quadro RT	0,00			0,00
	RX6 Imposta sostitutiva di cui al quadro RM - sez. V, X e XI	0,00			0,00
	RX7 Imposta di cui al quadro RM - sez. VIII	0,00			0,00
	RX8 Imposta sostitutiva di cui al quadro RQ - sez. I	0,00			0,00
	RX9 Imposta sostitutiva di cui al quadro RQ - sez. II	0,00			0,00
	RX10 Imposta sostitutiva di cui al quadro RQ - sez. III	0,00			0,00
	RX11 Imposta sostitutiva di cui al quadro RQ - sez. V	0,00			0,00
	RX12 Imposta sostitutiva di cui all'articolo 13 L. 398/2000	0,00			0,00
	RX13 Imposta sostitutiva di cui al rigo RC4	0,00			0,00
	RX14 Importo a credito di cui al quadro CM	0,00			0,00
	RX15 Tassa elica di cui al rigo RQ21	0,00			0,00
Sezione II					
Crediti ed eccedenze risultanti dalla precedente dichiarazione	RX20 IVA				
	RX21 Contributi previdenziali				
	RX22 Imposta sostitutiva di cui al quadro RT				
	RX23 Altre imposte				
	RX24 Altre imposte				
	RX25 Altre imposte				
	RX26 Altre imposte				
Sezione III					
Saldo annuale IVA	RX30 Versamento annuale dell'IVA				0,00

Stampato con tecnologia di stampa FISCOLASER www.dataprintgrafik.it

CONFORME AI PROVVEDIMENTI AGENZIA DELLE ENTRATE DEL 01/02/2010 E 10/05/2010 - DATA PRINT GRAFIK

IMPEGNO ALLA PRESENTAZIONE TELEMATICA

Dati intermediario

Cognome e Nome o Denominazione

SISCA ANTONIO

Codice Fiscale

SSCNTN82P07F704R

N. Iscrizione all' albo C.A.F.

Si impegna a presentare in via telematica il modello

UNICO PF 2010

La dichiarazione è stata predisposta dal

contribuente

Ricezione avviso telematico

Si

Dati Contribuente

Cognome e Nome o Denominazione

ESPOSITO FRANCESCO

Codice Fiscale

SPSFNC46C11A200P

Dati Dichiarante diverso dal contribuente

Cognome e Nome

In qualità di

Codice fiscale

Data dell' Impegno

Data 11/06/2010

Firma leggibile dell' intermediario

Il sottoscritto:

conferisce incarico per la presentazione in via telematica del modello in oggetto

si impegna a fornire tempestivamente all'Intermediario la comunicazione di eventuali futuri cambiamenti di recapito, onde permettere di effettuare nei termini la prescritta comunicazione, esonerando fin d'ora l'Intermediario da qualsiasi responsabilità in caso di mancata comunicazione delle variazioni di indirizzo

Firma leggibile del contribuente

Formula di consenso per trattamento di dati sensibili

Il sottoscritto acquisite le informazioni di cui all' articolo 13 del D.Lgs. 196/2003, acconsente al trattamento dei propri dati personali, dichiarando di avere avuto, in particolare, conoscenza che i dati medesimi rientrano nel novero dei dati "sensibili" di cui all' articolo 26 del D.Lgs citato, vale a dire i dati idonei a rivelare l'origine razziale ed etnica, le convinzioni religiose, filosofiche o di altro genere, le opinioni politiche, l'adesione a partiti, sindacati, associazioni od organizzazioni a carattere religioso, filosofico, politico o sindacale, nonché i dati personali idonei a rivelare lo stato di salute e la vita sessuale".

I dati personali acquisiti saranno utilizzati da parte dello STUDIO, anche con l' ausilio di mezzi elettronici e/o automatizzati esclusivamente per l' evasione della Sua richiesta.

Il conferimento dei dati è facoltativo; l' eventuale mancato conferimento dei dati e del consenso al loro trattamento comporterà l' impossibilità per lo STUDIO di evadere l' ordine. Ai sensi dell' art. 7 del D.Lgs. 196/2003, è garantito comunque il diritto di accedere ai propri dati chiedendone la correzione, l' integrazione e, ricorrendone gli estremi, la cancellazione in blocco

Firma leggibile del contribuente

PUBBLICITÀ PATRIMONIALE ANNO 2009

(Art. 2 legge n. 441/1982)

 Cognome ESPOSITO Nome FRANCESCO

 Nato/a a ALIFE (CE) il 11/03/1946

 Carica ricoperta nella Provincia di Milano: CONSIGLIERE PROVINCIALE
QUADRO RIEPILOGATIVO DELLA SITUAZIONE PATRIMONIALE

BENI IMMOBILI		
NATURA DEL DIRITTO	DESCRIZIONE	COMUNE E PROVINCIA
Proprietà	VIA ROMAGNA 59 VIA MONFALCONE 38	MILANO MILANO
Diritti reali parziali		

BENI MOBILI		
TITOLARE	DESCRIZIONE VEICOLO/IMBARCAZ.	ANNO IMMATRICOLAZIONE
Proprietario	AUTO TOURAN V TARGA: CT 413 PP	

PARTECIPAZIONE IN SOCIETÀ		
TITOLO	DENOMINAZIONE SOCIETÀ	N. AZIONI / QUOTE POSSEDUTE
Possesso azioni	/	/
Possesso quote societarie	/	/
Cariche rivestite (*)	/	<input type="checkbox"/> Amministratore <input type="checkbox"/> Sindaco

(*) barrare solo la casella che interessa

segue pag. 2

Propaganda elettorale	
Dichiaro che per la propaganda elettorale per la mia elezione ho sostenuto spese ed assunto le seguenti obbligazioni	€. _____
Dichiaro che per la propaganda elettorale per la mia elezione mi sono avvalso/a esclusivamente di materiale e di mezzi propagandistici predisposti e messi a disposizione dal partito di appartenenza	<input checked="" type="checkbox"/> <i>barrare la casella in caso di risposta affermativa</i>

REDDITO DA LAVORO / PENSIONE	€. <u>53.226,00</u>
------------------------------	---------------------

Indennità di carica percepita <i>GETTONI PRESENZA</i>	€. <u>22.144,00</u>
--	---------------------

REDDITO COMPLESSIVO	€. <u>82.243,00</u>
---------------------	---------------------

REDDITO IMPONIBILE	€. <u>80.982,00</u>
--------------------	---------------------

Alla presente dichiarazione si allega (barrare la casella):


copia della dichiarazione dei redditi riferita ai redditi conseguiti nell'anno 2009 (Modello 730/2010) oppure copia del modello UNICO 2010 (periodo d'imposta 2009) o autocertificazione;

copia della dichiarazione dei redditi riferita ai redditi conseguiti nell'anno 2009, presentata dal coniuge non separato e/o dai figli conviventi (se consenzienti).

Dichiaro sotto la mia responsabilità che la dichiarazione presentata corrisponde al vero.

Data 26/5 2011

Firma



v.

Il sottoscritto Segretario Generale della Provincia di Milano attesta che l'antescritta dichiarazione, corredata degli allegati, viene depositata presso il mio ufficio in Milano, oggi 26.05.2011

IL VICE SEGRETARIO GENERALE
(Dot. P. ...)

Timbro e firma